

## اطلس کسب و کار - آگهی های استخدام

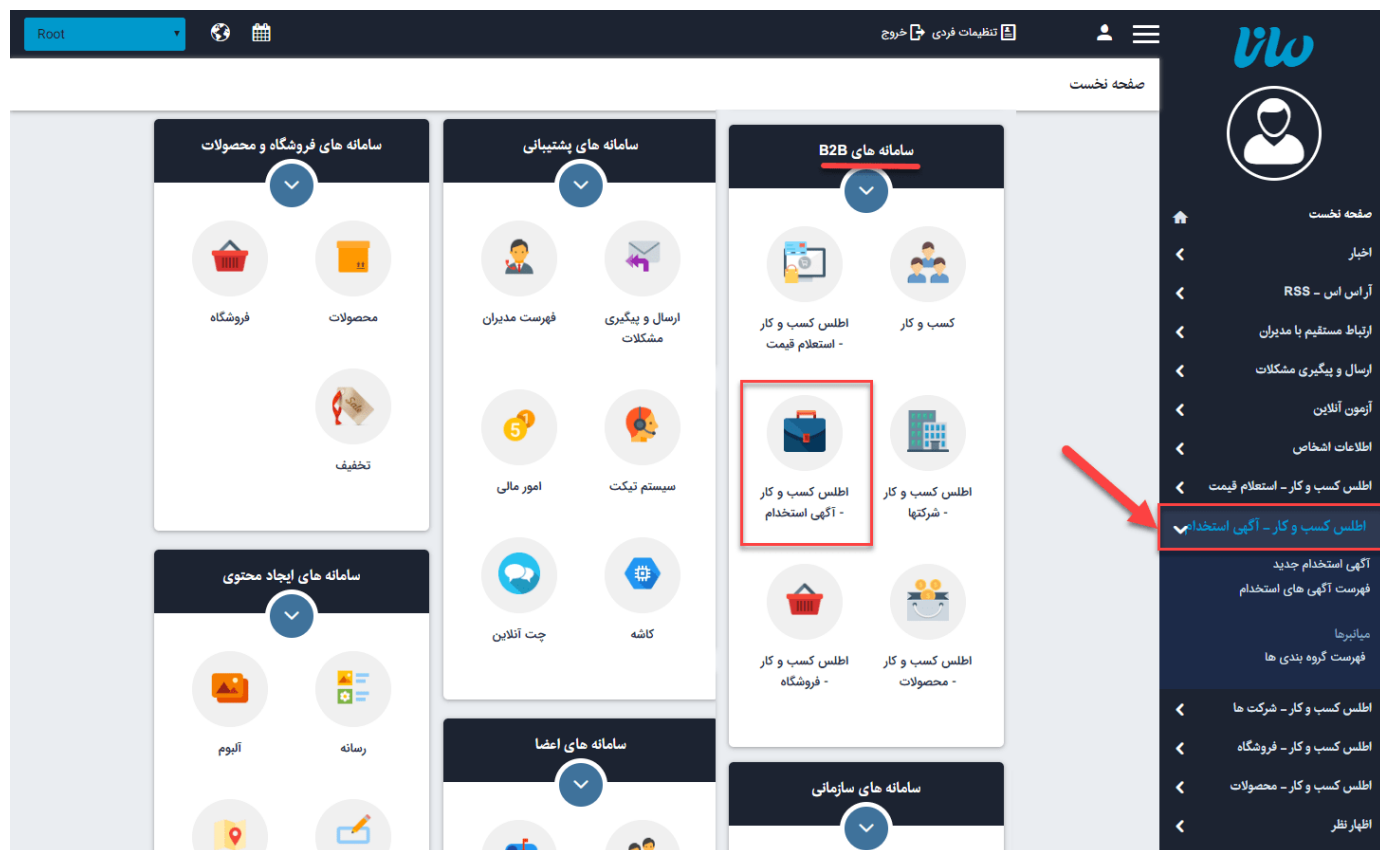
یکی از امکانات نرم افزار مانا در طراحی سایت های b2b، درج و نمایش آگهی های استخدام می باشد. شرکت های عضو شده می توانند با استفاده از **اطلس کسب و کار- آگهی های استخدام** جهت استخدام نیروی کار با شرایط مدنظر اقدام به درج فرم های مربوطه کرده تا کاربران به راحتی اطلاعات خود را ارسال کنند. مشابه سایر ماژول های نرم افزار b2b مانا، این امکان در اینجا نیز وجود دارد تا علاوه بر کاربران مانا، اعضای سایت نیز بتوانند از بخش پنل کاربری خود، پس از ثبت شرکت، درخواست های شرکت خود را معرفی نمایند.

### مطالب این بخش در یک نگاه:

- روش کار اطلس کسب و کار درخواست های خرید/فروش در طراحی سایت
- بررسی عملکرد پارامترهای موجود در ماژول به تفکیک تب ها
- گروه بندی درخواست های آگهی های استخدام در طراحی سایت
- نحوه نمایش اطلاعات در وب سایت

### روش کار اطلس کسب و کار آگهی های استخدام در طراحی سایت:

جهت دسترسی به **اطلس کسب و کار آگهی های استخدام** کافی است روی تصویر **اطلس کسب و کار آگهی های استخدام** در صفحه نخست سامانه مدیریت محتوای مانا کلیک کرده و یا از منو سمت راست **اطلس کسب و کار - آگهی های استخدام** را انتخاب نمایید.



چنانچه برای اولین بار وارد **اطلس کسب و کار آگهی های استخدام** شوید با صفحه ای خالی مواجه خواهید شد که تنها یک کادر جستجوی درون مازول برای یافتن آگهی مورد نظر از میان آگهی های ثبت شده و یک کلید "جدید" برای درج درخواست جدید وجود دارد. در غیر اینصورت پس از ورود به مازول فهرستی از آگهی های که درج کرده اید را به همراه وضعیت آنها خواهید دید.

Root
تنظیمات فردی
خروج

اطلس کسب و کار - آگهی های استخدام - فهرست آگهی های استخدام

جستجو
شامل
گروه
وضعیت
انتخاب شرکت

انتخاب شرکت

حذف
جدید

کد	عنوان	تاریخ اعتبار	نام شرکت	وضعیت	تعداد درخواست کننده ها	فهرست درخواست کننده ها
117	استخدام منشی	۱۴ شهریور ۱۳۹۹	دوربین مدار بسته	فعال	0	فهرست درخواست کننده ها
116	بازاریاب طلا	۲۴ اردیبهشت ۱۳۹۸	گالری طلای معلمی	غیرفعال	0	فهرست درخواست کننده ها
115	مذاکره کننده و بازاریاب تخصصی	۱۹ اردیبهشت ۱۳۹۸	مدیریت و توسعه کارآفرینی اکسیر	غیرفعال	0	فهرست درخواست کننده ها
114	راننده ی خودرو	۳ آذر ۱۳۹۷	دکوراسیون داخلی اصغری 1	غیرفعال	0	فهرست درخواست کننده ها
113	بازاریاب	۳ آذر ۱۳۹۷	دکوراسیون داخلی اصغری 1	غیرفعال	0	فهرست درخواست کننده ها
112	راننده ی خودرو	۳ آذر ۱۳۹۷	دکوراسیون داخلی اصغری 2	غیرفعال	0	فهرست درخواست کننده ها
111	بازاریاب	۳ آذر ۱۳۹۷	دکوراسیون داخلی اصغری 2	غیرفعال	0	فهرست درخواست کننده ها

صفحه نخست
اطلس کسب و کار - آگهی استخدام
آگهی استخدام جدید
فهرست آگهی های استخدام
میانبرها
فهرست گروه بندی ها
اخبار
آراس اس - RSS
ارتباط مستقیم با مدیران
ارسال و پیگیری مشکلات
آزمون آنلاین
اطلاعات اشخاص
اطلس کسب و کار - استعلام قیمت
اطلس کسب و کار - شرکت ها
اطلس کسب و کار - فروشگاه
اطلس کسب و کار - محصولات
اظهار نظر
اعضای سایت

پس از کلیک بر روی کلید "جدید" صفحه ای با مشخصات و پارامترهای مورد نیاز برای درج و ثبت اطلاعات آگهی جدید باز می شود. در زیر به تفصیل، پارامترهای موجود بر روی هر تب را توضیح خواهیم داد:

## تب اطلاعات پایه:

**زبان:** چنانچه طراحی سایت شما چند زبانه باشد از این گزینه برای نمایش اطلاعات مربوط هر زبان باید استفاده نمود.

**انتخاب شرکت:** شرکت درخواست دهنده باید مشخص گردد تا افراد بتوانند با آنها ارتباط برقرار نمایند.

**عنوان:** عنوان آگهی خود را در این قسمت وارد نمایید.

**رشته تحصیلی:** رشته تحصیلی مدنظر برای کاربری که می خواهد استخدام شود.

**سطح تحصیلات:** سطح تحصیلی مدنظر برای فرد مورد استخدام را انتخاب نمایید.

**مهارتها و تخصص:** اگر مهارت و تخصصی را مدنظر دارید می توانید در این قسمت درج کنید.

**سابقه کار:** سابقه کار مدنظر را انتخاب نمایید.

**جنسیت مورد نیاز:** جنسیت مدنظر برای استخدام را انتخاب نمایید.

**تعداد مورد نیاز:** تعداد نیروی کار مدنظر برای این آگهی را وارد نمایید.

**حداقل حقوق:** حداقل حقوق مدنظر را به ریال در این قسمت وارد نمایید.

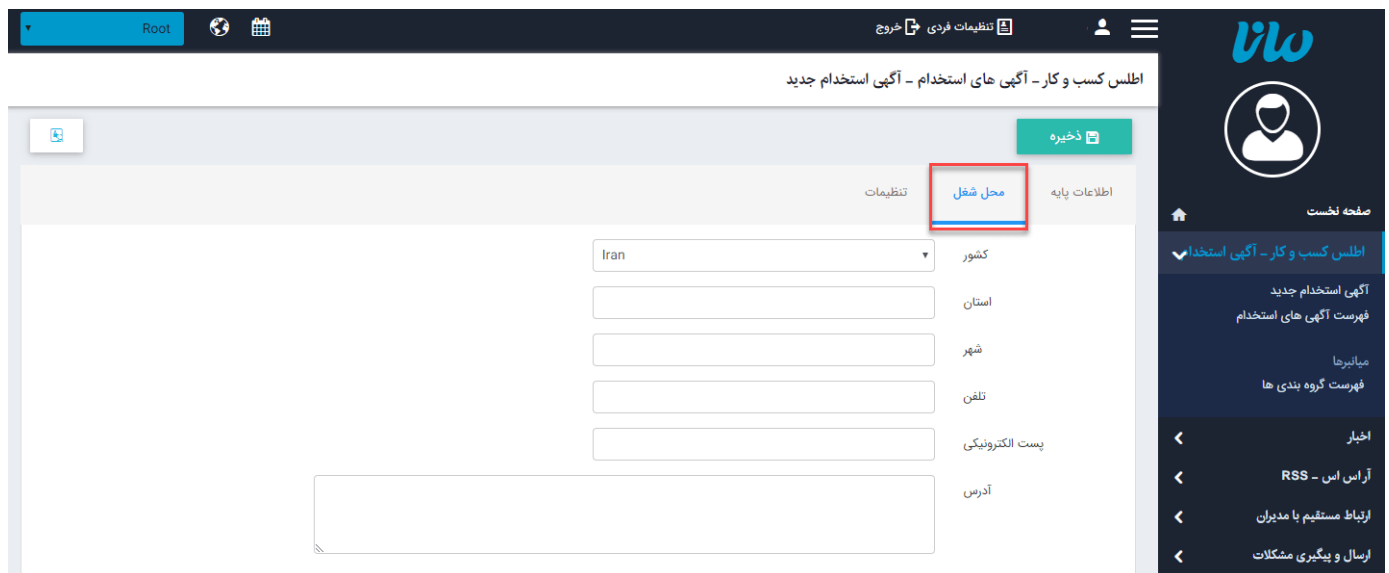
**نوع قرارداد:** می تواند تمام وقت، پاره وقت و پروژه ای باشد.

**توضیحات:** در اینجا می توانید توضیحات مدنظر برای آگهی را وارد نمایید.

باید توجه داشته باشید که **انتخاب گروه** برای ذخیره و ثبت درخواست ها ضروری است.

برای ایجاد و استفاده از گروه بندی مختص درخواست ها کافیست بر روی لینک "فهرست گروه بندی" که در منو سمت راست می باشد کلیک نمایید تا وارد فهرست گروه های تعریف شده برای درخواست ها شوید. برای راهنمایی های بیشتر می توانید به راهنمای "ماژول گروه بندی" مراجعه کنید.

## تب محل شغل:



اطلاعات محل شغلی مدنظر خود اعم از : کشور، استان، شهر، تلفن پست الکترونیکی و آدرس را وارد نمایید.

## تب تنظیمات:



**تاریخ ثبت:** پس از ذخیره اطلاعات بصورت اتوماتیک قرار می گیرد.

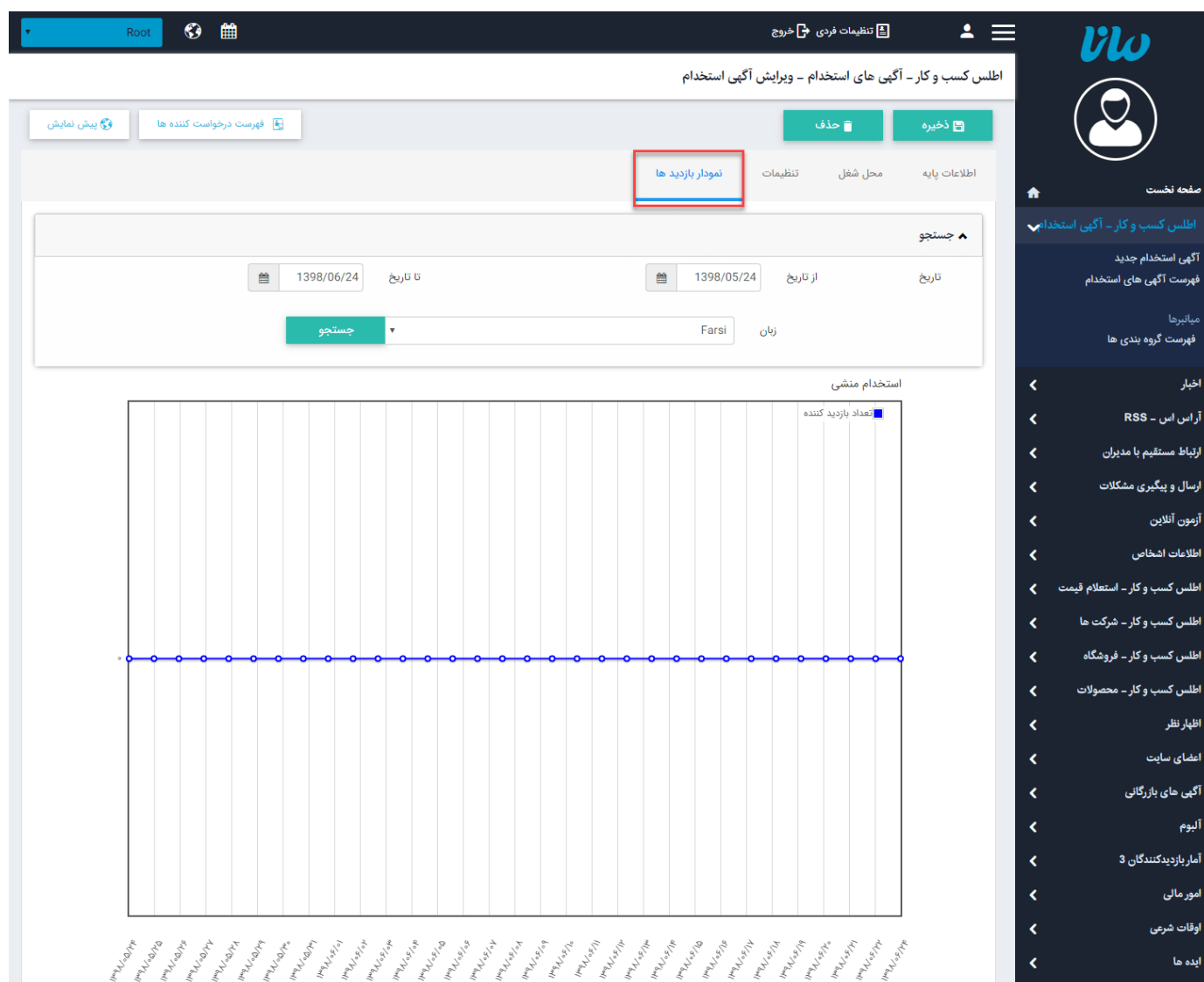
**تاریخ اعتبار:** می توان برای آگهی ها یک تاریخ اعتبار مشخص کرد تا از این طریق مدت ارسال آگهی استخدام را محدود نمود.

**اولویت:** نحوه مرتب سازی لیست درخواست های یک شرکت در سایت از طریق اولییتی که به آن داده می شود امکان پذیر می باشد.

عبارت "**این آگهی استخدام در سایت نمایش داده شود.**" برای کنترل نمایش یا عدم نمایش درخواست های درج شده در سایت است.

پس از ذخیره کردن مطالب اولیه تب دیگری به عنوان "**نمودار بازدید**" نمایش داده می شود.

## تب "نمودار بازدید":



نمودار بازدید از صفحه آگهی استخدام به تفکیک تاریخ و نرخ کلیک در این بخش نمایش داده می شود.

## نحوه درج کادر پویای "آخرین موارد فرصتهای شغلی" در سایت:

پس از اتمام کار با ماژول **اطلس کسب و کار آگهی استخدام**، نوبت به نمایش اطلاعات مندرج در سایت می رسد. برای نمایش اطلاعات، همانطور که می دانید باید از ماژول مدیریت محتوا، صفحه ای که قرار است مطالب در آن درج گردد را انتخاب کنید و در قسمت مدیریت کادرهای صفحه، یکی از کادرهای پویای مربوط به این ماژول را انتخاب نمایید.

در تب **مشخصات ظاهری** شما می‌توانید با تنظیم پارامترهای زیر نحوه نمایش اطلاعات را در طراحی سایت تعیین نمایید:

افزودن کادریو

ذخیره

سطوح دسترسی برای کادر

انتخاب کادر پویا

آخرین موارد فرصتهای شغلی

نمایش کادرهای سیستمی

عنوان

نحوه نمایش

پارامترها

رسانه مرتبط

افکت

تاریخ انتشار

متغیرهای عمومی

مشخصات ظاهری

مشخصات دیتا

ابزار

مرتب سازی

صفحه بندی

تعداد ستون نمایش

مانیتورهای عریض

چهار ستونی

مانیتورهای متوسط

سه ستونی

تبلت ها

دو ستونی

موبایل ها

یک ستونی

عدم نمایش رشته تحصیلی

عدم نمایش سطح تحصیلات

عدم نمایش نام شرکت

عدم نمایش تاریخ اعتبار

**تعداد ستون نمایش:** این بخش مربوط به طراحی سایت واکنشگرا می‌باشد. شما می‌توانید مشخص نمایید که اطلاعات شرکت ها براساس نمایشگری که بازدیدکننده سایت استفاده میکند به چه شکلی نمایش داده شود. برای مثال در نمایشگرهای عریض، اطلاعات را در 6 ستون ببیند، در نمایشگرهای متوسط در 4 ستون، در تبلت دو ستون و در موبایل یک ستون به هر عنوان اختصاص داده شود. اما چنانچه این قسمت را تغییر ندهید سیستم بصورت پیش فرض خروجی مناسب را انتخاب می‌نماید.

می‌توان نمایش/عدم نمایش مواردی اعم از "رشته تحصیلی، سطح تحصیلات، نام شرکت و تاریخ اعتبار" مشخص نمود.

## تب "مشخصات دیتا":

متغیرهای عمومی

مشخصات ظاهری	مشخصات دیتا	ابزار	مرتب سازی	صفحه بندی
<div>گروه</div> <div>انتخاب گروه</div> <div>انصراف</div>				
<div>نام گروه</div>				

**گروه:** هنگامی که در ماژول، شرکت ها را گروه بندی می نمایید؛ در این قسمت مشخص می کنید که کدام گروه در این صفحه نمایش داده شوند. برای مثال اگر این صفحه مربوط به شرکت هایی است که محصولات آرایشی تولید می کنند، باید از این قسمت، گروه آرایشی را انتخاب کنید تا سایر شرکت های غیر آرایشی نمایش داده نشود.

**نام گروه:** نام گروه مدنظر برای نمایش در این قسمت وارد می شود.

متغیرهای عمومی

مشخصات ظاهری	مشخصات دیتا	ابزار	مرتب سازی	صفحه بندی
<div>تنظیم متا تگ ها توسط کادر پویا</div> <div>نمایش لینک ادامه</div>				

**تنظیم متا تگ ها توسط کادر پویا:** اگر از این نوع کادر در یک صفحه تعداد متعددی داشته باشید می توانید کادری که می خواهید اطلاعات وارد شده برای متا آن به عنوان اطلاعات پیش فرض صفحه قرار بگیرید، این مورد برای آن کادر را فعال نمایید.

**نمایش لینک ادامه:** اگر بخواهید در لیست آگهی ها در کنار هر یک از آگهی های استخدام "لینک ادامه"، نمایش داده شود از این قسمت آن را فعال/غیرفعال می نماییم.



متغیرهای عمومی

مشخصات ظاهری
مشخصات دیتا
ابزار
مرتب سازی
صفحه بندی

نحوه مرتب سازی
نامشخص
نامشخص
جدیدترین
اولویت
تصادفی
تعداد بازدید کننده

**مرتب سازی براساس:** از طریق این گزینه می‌توانید لیست شرکت ها را به 4 صورت زیر مرتب نمایید.

متغیرهای عمومی

مشخصات ظاهری
مشخصات دیتا
ابزار
مرتب سازی
صفحه بندی

تعداد نمایش
استفاده از Ajax در صفحه بندی
☐
نمایش صفحه بندی
☐
تعداد نمایش در یک صفحه

**تعداد نمایش:** با مقداری که در این بخش وارد می‌کنید می‌توانید تعداد شرکت هایی که نمایش داده می‌شود را محدود نمایید.

**استفاده از Ajax در صفحه بندی:** با فعال کردن این پارامتر هنگام رفتن به صفحه های دیگر فهرست خبرها تنها کادر خبر بازخوانی می‌شود و نه کل صفحه، در نتیجه سرعت بارگذاری صفحه بالاتر می‌رود.

**نمایش صفحه بندی:** می‌توان تعداد نمایش آگهی ها را در هر صفحه تعیین نمود.

**نحوه نمایش کادر "آخرین موارد فرصتهای شغلی" در سایت:**

◀ کارشناس رزرواسیون

- رشته تحصیلی: مهم نیست
- سطح تحصیلات: لیسانس
- کسب و کار: بیزینس لانچ فرودگاه بین المللی امام خمینی (ره)
- تاریخ اعتبار: ۳۱ اردیبهشت ۱۳۹۹

◀ منشی بازرگانی

- رشته تحصیلی: مهم نیست
- سطح تحصیلات: فوق دیپلم
- کسب و کار: خرید و فروش دامنه
- تاریخ اعتبار: ۳۱ فروردین ۱۳۹۹